



3.  Z pomocą nauczyciela uruchom edytor tekstu, na przykład MS Notatnik .
- Przepisz zdanie:



Nutka to kotka Natałki i Leona.



- Usuń ze zdania wszystkie litery: **a** , **e** , **i** , **o** , **u** . Użyj klawisza **Del** lub klawisza **Backspace** .

4. Ułóż zdania z rozsypanek. Zapisz je.


Tata to Neli Leon.

kotka Nutka. Ta to

5.  Z pomocą nauczyciela uruchom edytor tekstu, na przykład MS Notatnik . Przepisz zdania ułożone w ćwiczeniu 4.

6.  Z pomocą nauczyciela uruchom edytor tekstu, na przykład MS Notatnik . Przepisz tekst:

To BOBIK, a to Beata.
Beata lubi Bobika. A Bobik?
Bobik lubi buty Beaty.
Kto ma buty Beaty?
Bobik!

7.  Z pomocą nauczyciela otwórz plik „ćwiczenie_G”. Odszukaj w wyrazach niepotrzebne litery i usuń je. Użyj strzałek oraz klawiszy **Del** lub **Backspace** .