


2.  Dokończ zdania tak, aby były prawdziwe i wklej odpowiednie naklejki.


• Elementy podstawowego zestawu komputerowego, to:

• Klawisz, który wciskasz, żeby z **a** zrobić **ą**, to:

• Klawisz, który wciskasz, żeby usunąć znak stojący po prawej stronie kursora, to:

• Klawisz, który wciskasz, żeby zrobić odstęp między znakami, to:

• Klawisz, który wciskasz, aby przenieść kursor do nowej linii lub zatwierdzić polecenie, to:


• Klawisz, który wciskasz, żeby w programie graficznym, na przykład MS Paint , za pomocą narzędzia Elipsa narysować równe koło, to:

3. Napisz lub narysuj odpowiednie znaki i litery.

• Jeśli chcesz skopiować zaznaczony element, używasz skrótu:



• Jeśli chcesz wkleić skopiowany element, używasz skrótu:





• Jeśli chcesz cofnąć ostatnią czynność wykonaną na komputerze, używasz skrótu:



• Jeśli chcesz zamknąć okno programu, klikasz przycisk:



4.  Uruchom program graficzny, na przykład MS Paint . Narysuj swoje wymarzone wakacje. Zapisz pracę jako **wakacje**.