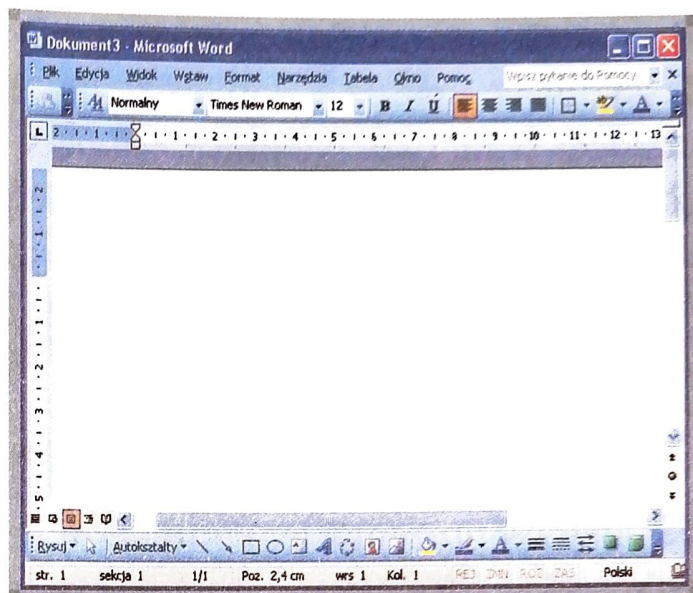




1. Zieloną pętlą zaznacz okno programu, czerwoną pętlą zaznacz pasek narzędzi, a niebieską przyciski: **B I U**. Dorysuj w odpowiednim miejscu kursor tekstowy.



2.  Z pomocą nauczyciela uruchom edytor tekstu, na przykład MS Word . Przepisz zdanie:

Waldek ma kolorowy worek, a w worku dwa buty.

- Zaznacz całe zdanie.
- Zaznacz po kolei wyrazy: Waldek , kolorowy , buty , worek , ma .

3.  Z pomocą nauczyciela otwórz plik „cwiczenie\_H”, a następnie:


- Zaznacz pierwsze zdanie. Kliknij **B**.
- Zaznacz drugie zdanie. Kliknij **I**.
- Zaznacz trzecie zdanie. Kliknij **U**.

Jak zmieniły się litery?

4.  W edytorze tekstu, na przykład MS Word , przepisz zdania.

Wanda i Wiktor byli na wyprawie w starym dworku.  
Spakowali do plecaka kanapki, termos, aparat i latarki.  
W nocy obserwowali sowy.

- Kto był na wyprawie w starym dworku? Podkreśl odpowiednie wyrazy.
- Co dzieci spakowały do plecaka? Pochyl odpowiednie wyrazy.
- Co obserwowali dzieci? Pogrub odpowiedni wyraz.

5.  Z pomocą nauczyciela otwórz plik „cwiczenie\_I”. „Odchudź” wszystkie pogrubione wyrazy. Usuń podkreślenia wyrazów. Pochyl cały tekst.