



15. Komputerowa biblioteka – część 2

Czy jesteście gotowi do tego, by spróbować zapisywania i odczytywania swoich plików? Przed Wami kilka zadań – rozwiążcie je zgodnie z poleceniami, a każdą pracę zapiszcie w oddzielnym pliku.




1.  W edytorze tekstu, na przykład MS Notatnik , napisz nazwy rzeczy znajdujących się na obrazkach. Każdy wyraz napisz wielką literą w nowej linii. Plik zapisz pod nazwą **wyrazy**.

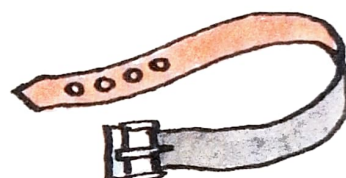
1.



2.




3.



4.



5.



6.



- Pierwsze litery zapisanych wyrazów utworzą nazwę urządzenia. Czy znasz to urządzenie?